全体

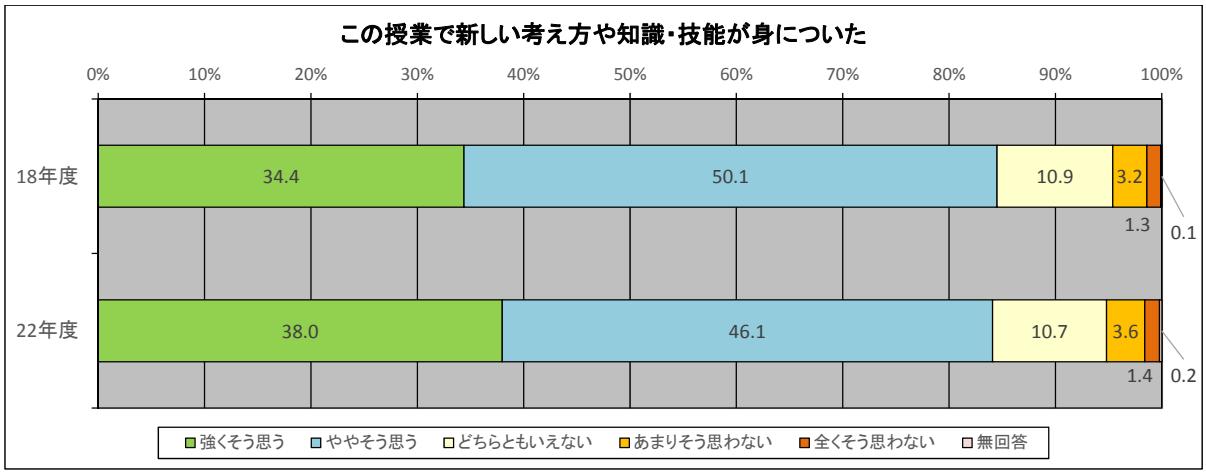
この授業で新しい考え方や知識・技能が身についた
0%
10%
20%
30%
40%
50%
60%
70%
80%
90%
100%
18年度
34.4
50.1
10.9
3.2
1.3
0.1
22年度
38.0
46.1
10.7
3.6
1.4
0.2
強くそう思う
ややそう思う
どちらともいえない
あまりそう思わない
全くそう思わない
無回答

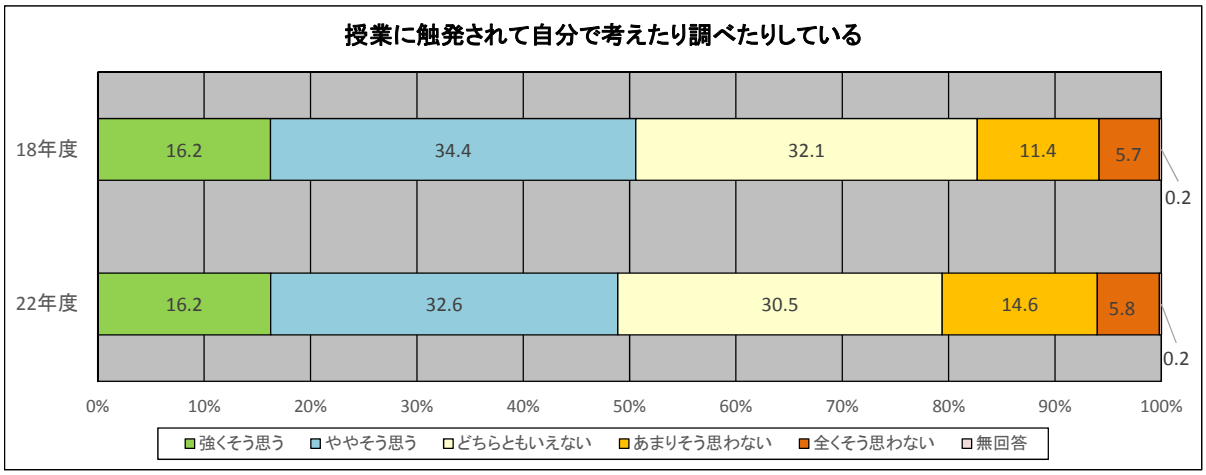
授業に触発されて自分で考えたり調べたりしている
18年度
16.2
34.4
32.1
11.4
5.7
0.2
22年度
16.2
32.6
30.5
14.6
5.8
0.2
0%
10%
20%
30%
40%
50%
60%
70%
80%
90%
100%
強くそう思う
ややそう思う
どちらともいえない
あまりそう思わない
全くそう思わない
無回答

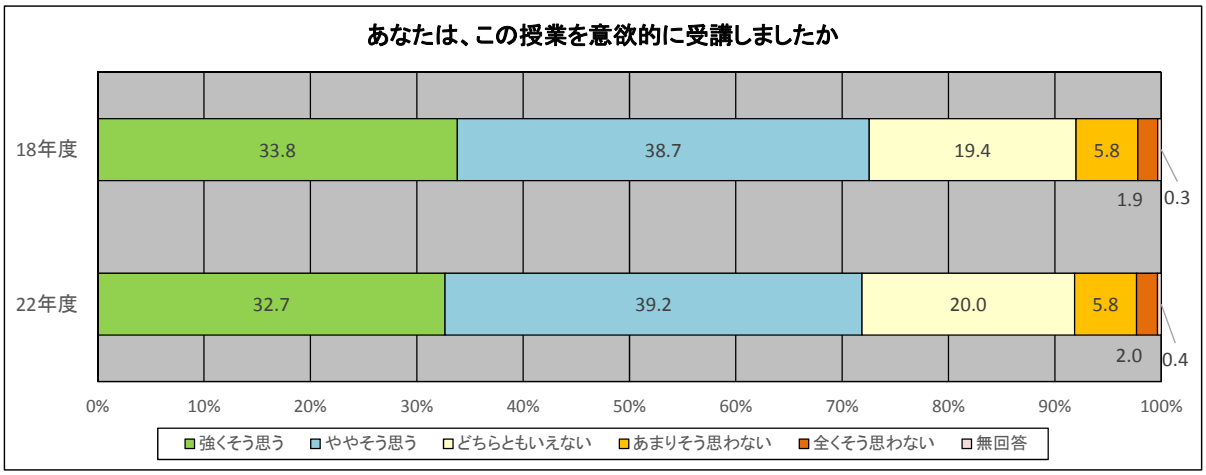
あなたは、この授業を意欲的に受講しましたか
18年度
33.8
38.7
19.4
5.8
1.9
0.3
22年度
32.7
39.2
20.0
5.8
2.0
0.4
0%
10%
20%
30%
40%
50%
60%
70%
80%
90%
100%
強くそう思う
ややそう思う
どちらともいえない
あまりそう思わない
全くそう思わない
無回答

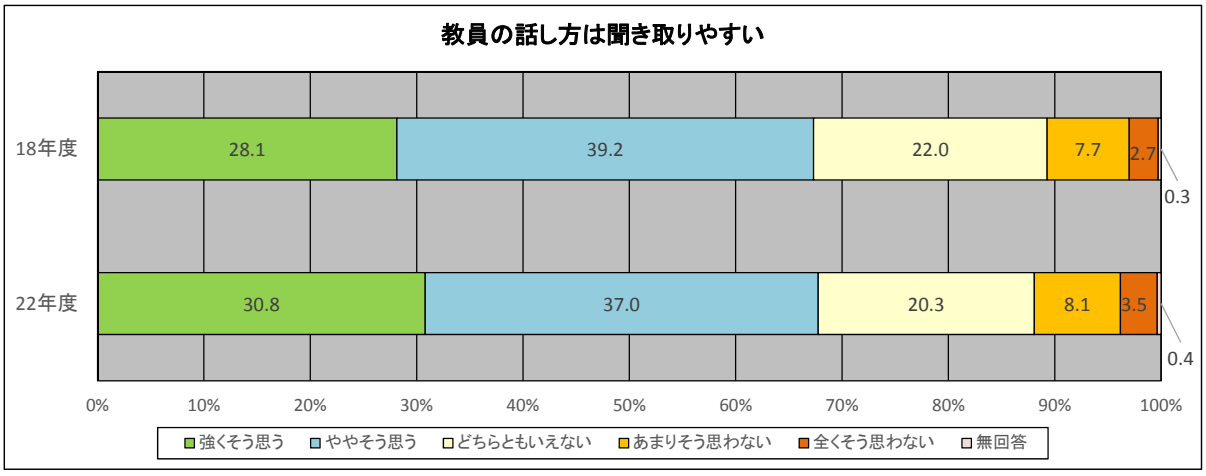
教員の話し方は聞き取りやすい
18年度
28.1
39.2
22.0
7.7
2.7
0.3
22年度
30.8
37.0
20.3
8.1
3.5
0.4
0%
10%
20%
30%
40%
50%
60%
70%
80%
90%
100%
強くそう思う
ややそう思う
どちらともいえない
あまりそう思わない
全くそう思わない
無回答

全体

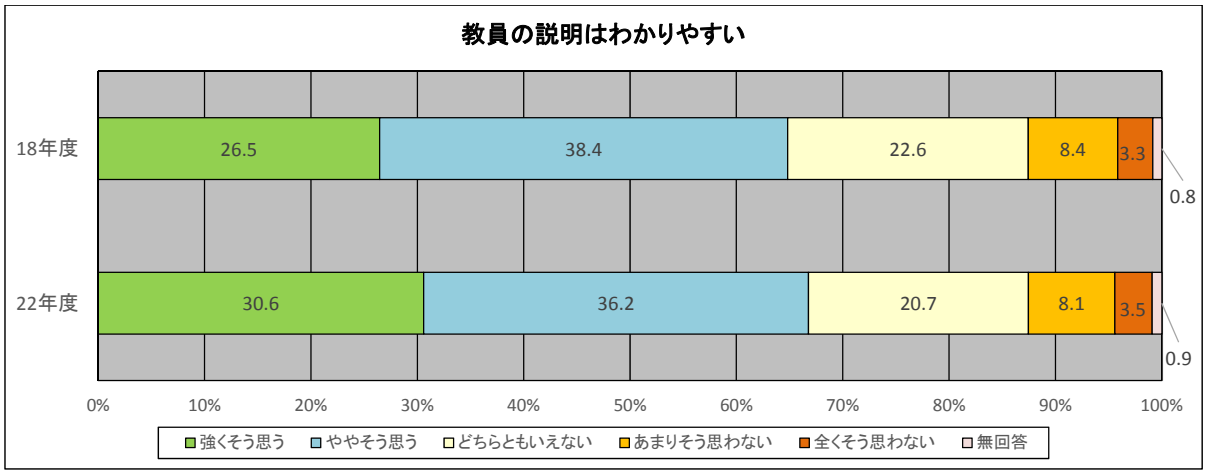
教員の説明はわかりやすい
18年度
26.5
38.4
22.6
8.4
3.3
0.8
22年度
30.6
36.2
20.7
8.1
3.5
0.9
0%
10%
20%
30%
40%
50%
60%
70%
80%
90%
100%
強くそう思う
ややそう思う
どちらともいえない
あまりそう思わない
全くそう思わない
無回答

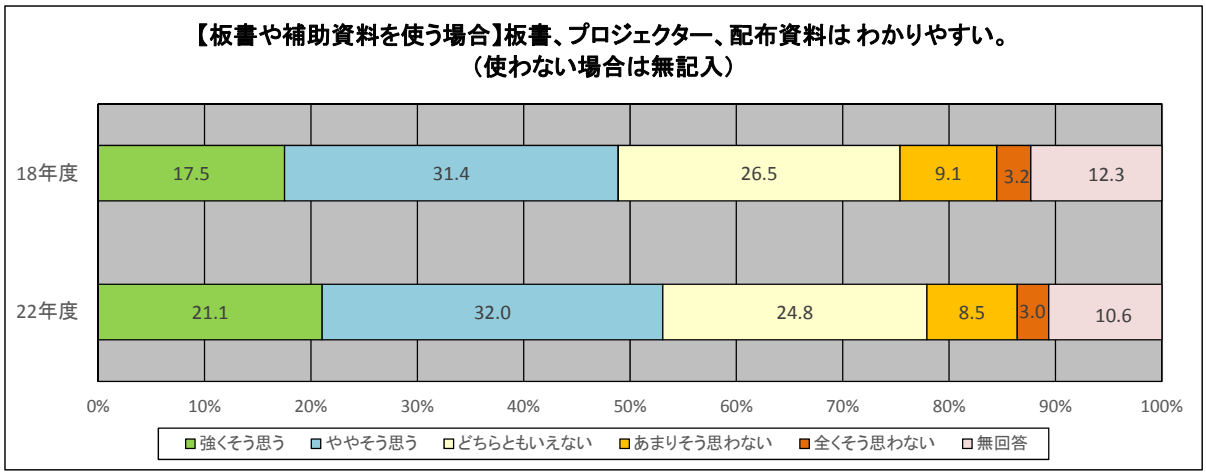
【板書や補助資料を使う場合】板書、プロジェクター、配布資料は わかりやすい。
（使わない場合は無記入）
18年度
17.5
31.4
26.5
9.1
3.2
12.3
22年度
21.1
32.0
24.8
8.5
3.0
10.6
0%
10%
20%
30%
40%
50%
60%
70%
80%
90%
100%
強くそう思う
ややそう思う
どちらともいえない
あまりそう思わない
全くそう思わない
無回答

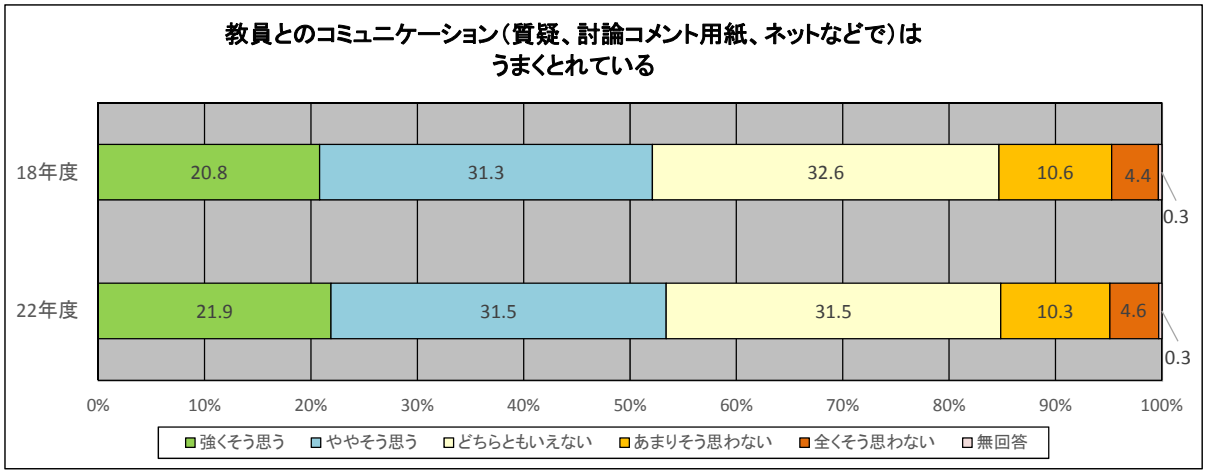
教員とのコミュニケーション（質疑、討論コメント用紙、ネットなどで）は
うまくとれている
18年度
20.8
31.3
32.6
10.6
4.4
0.3
22年度
21.9
31.5
31.5
10.3
4.6
0.3
0%
10%
20%
30%
40%
50%
60%
70%
80%
90%
100%
強くそう思う
ややそう思う
どちらともいえない
あまりそう思わない
全くそう思わない
無回答

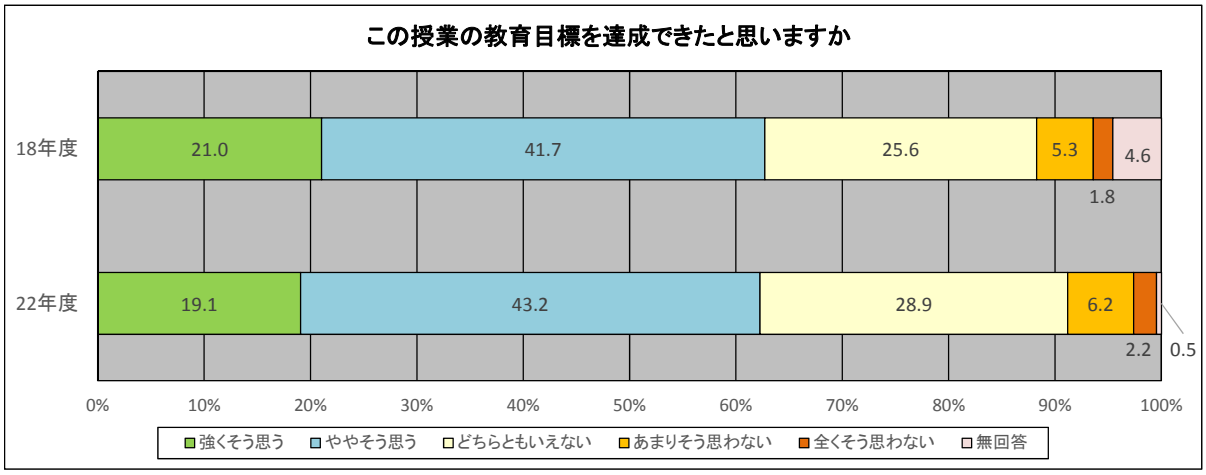
この授業の教育目標を達成できたと思いますか
18年度
21.0
41.7
25.6
5.3
1.8
4.6
22年度
19.1
43.2
28.9
6.2
2.2
0.5
0%
10%
20%
30%
40%
50%
60%
70%
80%
90%
100%
強くそう思う
ややそう思う
どちらともいえない
あまりそう思わない
全くそう思わない
無回答

全体

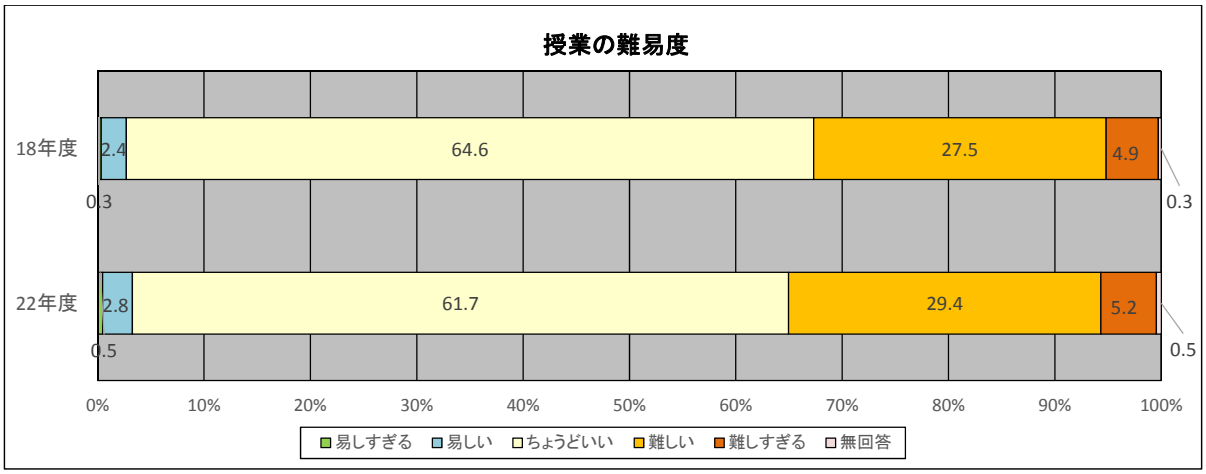
授業の難易度
18年度
22年度
2.4
64.6
27.5
4.9
0.3
0.3
2.8
61.7
29.4
5.2
0.5
0.5
0%
10%
20%
30%
40%
50%
60%
70%
80%
90%
100%
易しすぎる
易しい
ちょうどいい
難しい
難しすぎる
無回答

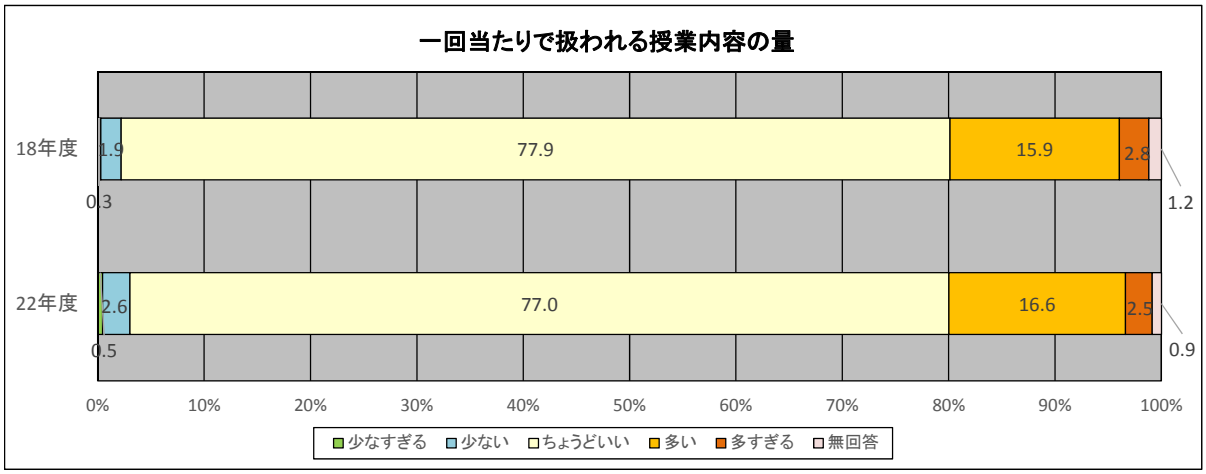
一回当たりで扱われる授業内容の量
18年度
22年度
1.9
77.9
15.9
2.8
0.3
1.2
2.6
77.0
16.6
2.5
0.5
0.9
0%
10%
20%
30%
40%
50%
60%
70%
80%
90%
100%
少なすぎる
少ない
ちょうどいい
多い
多すぎる
無回答

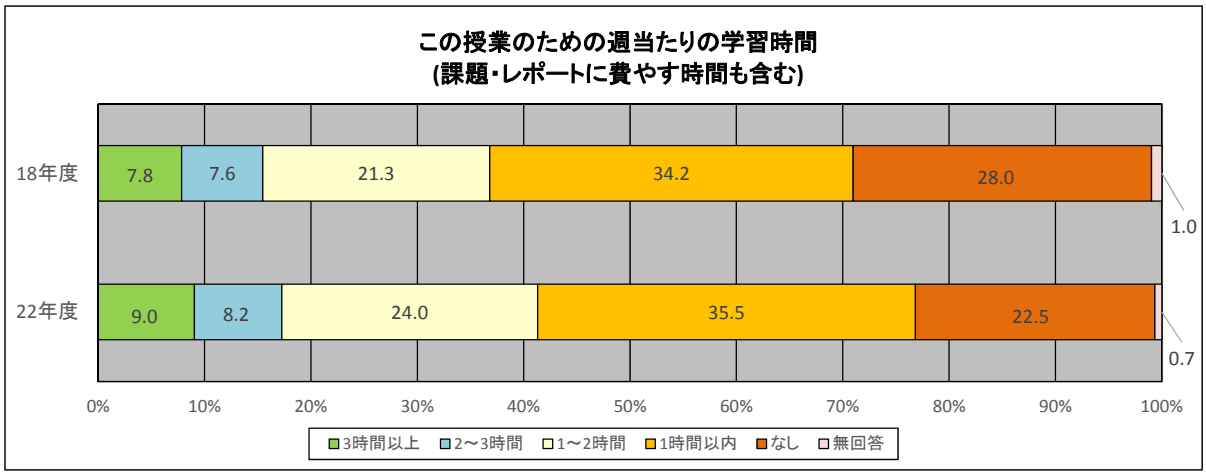
この授業のための週当たりの学習時間
(課題・レポートに費やす時間も含む)
18年度
22年度
7.8
7.6
21.3
34.2
28.0
1.0
9.0
8.2
24.0
35.5
22.5
0.7
0%
10%
20%
30%
40%
50%
60%
70%
80%
90%
100%
3時間以上
2～3時間
1～2時間
1時間以内
なし
無回答

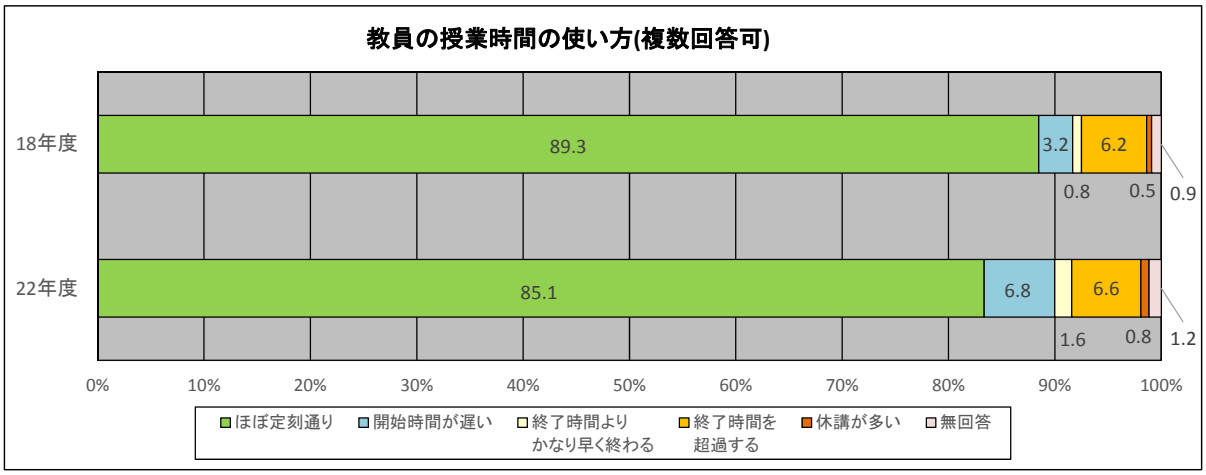
教員の授業時間の使い方(複数回答可)
18年度
22年度
89.3
3.2
6.2
0.8
0.5
0.9
85.1
6.8
6.6
1.6
0.8
1.2
0%
10%
20%
30%
40%
50%
60%
70%
80%
90%
100%
ほぼ定刻通り
開始時間が遅い
終了時間より
かなり早く終わる
終了時間を
超過する
休講が多い
無回答

全体

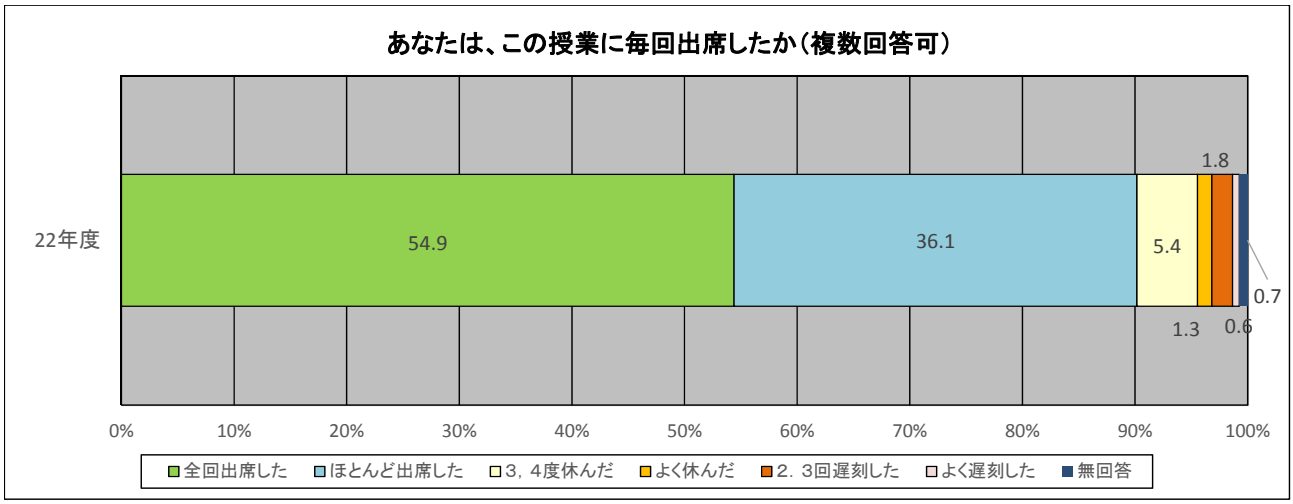
あなたは、この授業に毎回出席したか（複数回答可）
22年度
54.9
36.1
5.4
1.3
1.8
0.6
0.7
0%
10%
20%
30%
40%
50%
60%
70%
80%
90%
100%
全回出席した
ほとんど出席した
3，4度休んだ
よく休んだ
2．3回遅刻した
よく遅刻した
無回答